



64bit* - Version für LoopsFinanz & LoopsLohn

*gilt nur für Mac-Versionen

Was Sie mit der neuen Version erwartet:



x	x		Neue Druckoption (WYSIWYG oder optimiert)
x	x		Dark Mode für LoopsFinanz und LoopsLohn (nur Mac)
x	x		64 bit-Version, kompatibel mit MacOS Catalina
x	x		LoopsFinanz und LoopsLohn von Grund auf Neu
x	x		Datenbank-Bibliotheken aktualisiert
x	x		Volle Retina Unterstützung
x	x		Unterstützung von Tabs
x	x		Persönliche Arbeitsumgebung speichern
x	x		Diverse Verbesserungen und Bugfixes
x	x		Frische Designänderungen
x	x		Parallele Auswertungen
	x		Automatische Versendung von Lohnabrechnungen



Die neuen Versionen 4 von LoopsFinanz und LoopsLohn wurden von Grund auf neu programmiert. Wir haben dabei die Entwicklungsumgebung und die benutzte Datenbank aktualisiert. Wir freuen uns Ihnen in weiteren Updates zusätzliche Neuerungen und Optimierungen anbieten zu können.

Aktivitätsanzeige (Prozesse mit Fenstern)

CPU Speicher Energie **Festplatte** Netzwerk

Suchen

Prozessname	Geschriebene Bytes	Gelesene Bytes	Art	PI	Benutzer
Aktivitätsanzeige	376 KB	1.0 MB	64-Bit	846	loops
Enpass	6.7 MB	32.7 MB	64-Bit	862	loops
FileMaker Pro	1.7 MB	417.9 MB	64-Bit	567	loops
Finder	38.6 MB	42.3 MB	64-Bit	316	loops
Firefox	125.2 MB	864 KB	64-Bit	1248	loops
LoopsFinanz	44 KB	60 KB	64-Bit	1845	loops
LoopsLohn	16 KB	1.8 MB	64-Bit	1850	loops
Mail	166.0 MB	109.6 MB	64-Bit	569	loops
Microsoft Excel	75.7 MB	185.2 MB	64-Bit	901	loops
Nisus Writer Pro	5.8 MB	30.5 MB	64-Bit	964	loops
Photoshop CC	1.15 GB	625.3 MB	64-Bit	1419	loops
Safari	37.9 MB	499.5 MB	64-Bit	790	loops
TextEdit	84 KB	188 KB	64-Bit	1749	loops

Lesezugriffe: 599,636

Schreibzugriffe: 463,834

Lesezugriffe/s: 0

Schreibzugriffe/s: 0

E/A

Gelesene Daten: 10.58 GB

Geschriebene Daten: 12.37 GB

Gelesene Daten/s: 0 Byte

Geschriebene Daten/s: 0 Byte

Erfolgsrechnung

Bilanz Erfolgsrechnung Kontoblatt

01.01.19 - 31.12.19 Hans Muster AG KMU 2019

Erfolgsrechnung

Zeitspanne: Zeitspanne

Kontostruktur: Ohne Gruppen

Layout:

Währ./Kurs:

☐ Startsaldo unterdrücken (Nur Umsatz zeigen)

☒ Konti mit Saldo Null unterdrücken

☐ Sammelkonti unterdrücken (Einzelkonti zeigen)

☐ Konti unterdrücken (Nur Gruppen zeigen)

☐ Konti automatisch spiegeln

☒ Vorzeichen von Ertragskonti umkehren

☐ Gewinn/Verlust mit Vorzeichen

☐ Beträge auf 1.00 runden

Erfolgsrechnung

	31.12.19	Eröffnung
Aufwand	57'469.70	0.00
Ertrag	59'328.76	0.00
Gewinn/Verlust	1'859.06	0.00

Nr. + Bezeichnung	Aufwand	Ertrag	Jahr
Ertrag			
3000 Warenertrag		55'730.94	55'730.94
3002 Lizenzentnahmen		278.10	278.10
3003 Ertrag Kursveranstaltungen		4'065.50	4'065.50
3900 Skonti Rabatte		-745.78	-745.78
Total Ertrag		59'328.76	59'328.76
Aufwand			
4000 Software Tools	10'370.40		10'370.40



In der macOS-Version können Sie jetzt auch Fenster innerhalb von anderen Fenstern öffnen und in Tabs anordnen. Die Unterstützung wird nur in den Auswertungen angeboten. Sie können z.B. zusätzlich einer Bilanz auch noch einen Tab mit der Erfolgsrechnung und ein Kontoblatt öffnen.



Im Menü **Extra** befindet sich jetzt eine neue Gruppe **Fenster-Funktionen**. Wenn Sie LoopsFinanz oder LoopsLohn beenden, können Sie jetzt einstellen, dass sich genau dieselben Fenster wieder öffnen, wenn Sie das Programm erneut starten. Oder Sie definieren, dass immer die zuletzt geöffneten Fenster geöffnet werden.

en **Extra** Erfassen Auswerten Fenster Hilfe

Optionen

Spaltenbreiten anpassen ⌘U

Spalten wählen ... ⌘U

Standard-Sortierung

Assistent zeigen ⌘Y

Fenster-Funktionen

Fenster zeigen ▶

Beim Mandant-Öffnen ▶

Duplikat der Auswertung öffnen ⌘+

In dieser Position

✓ In letzter Position

er:

B **Extra** Erfassen Auswerten Fenster Hilfe

Optionen

Spaltenbreiten anpassen ⌘U

Spalten wählen ... ⌘U

Standard-Sortierung

Assistent zeigen ⌘Y

Fenster-Funktionen

Fenster zeigen ▶

Beim Mandant-Öffnen ▶

Duplikat der Auswertung öffnen ⌘+


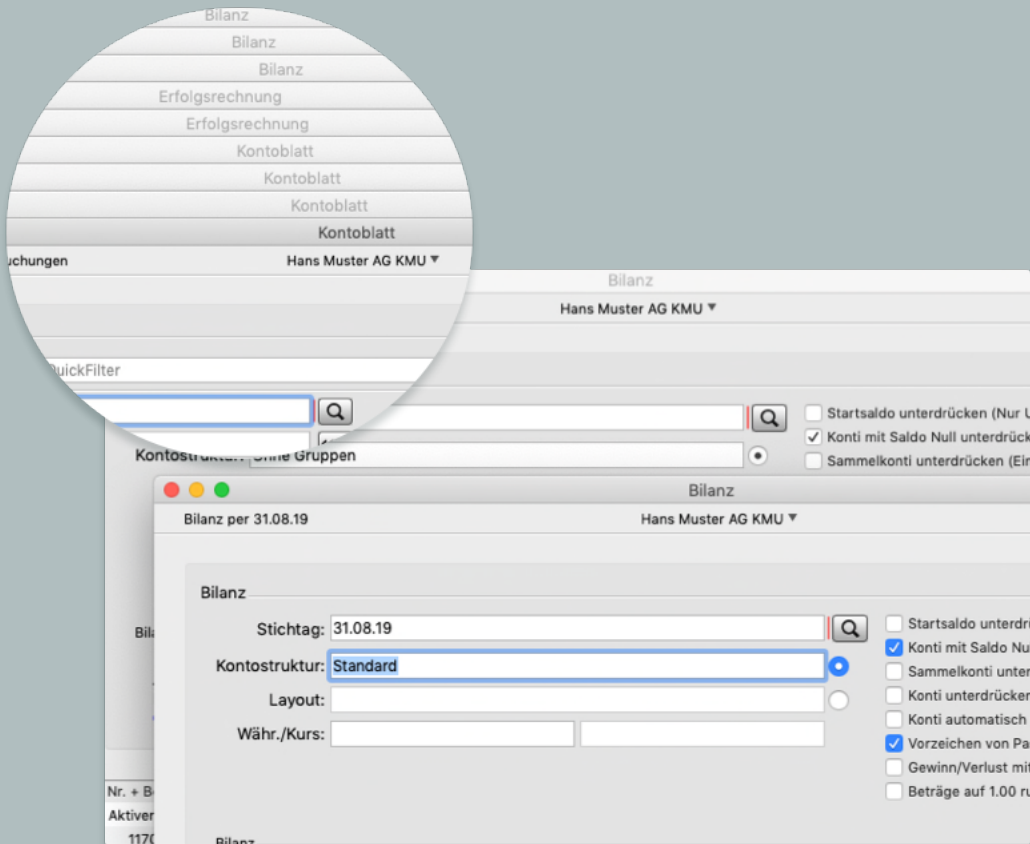
Aktuell offene Fenster zeigen

✓ Zuletzt offene Fenster zeigen

text:

Buchhaltung

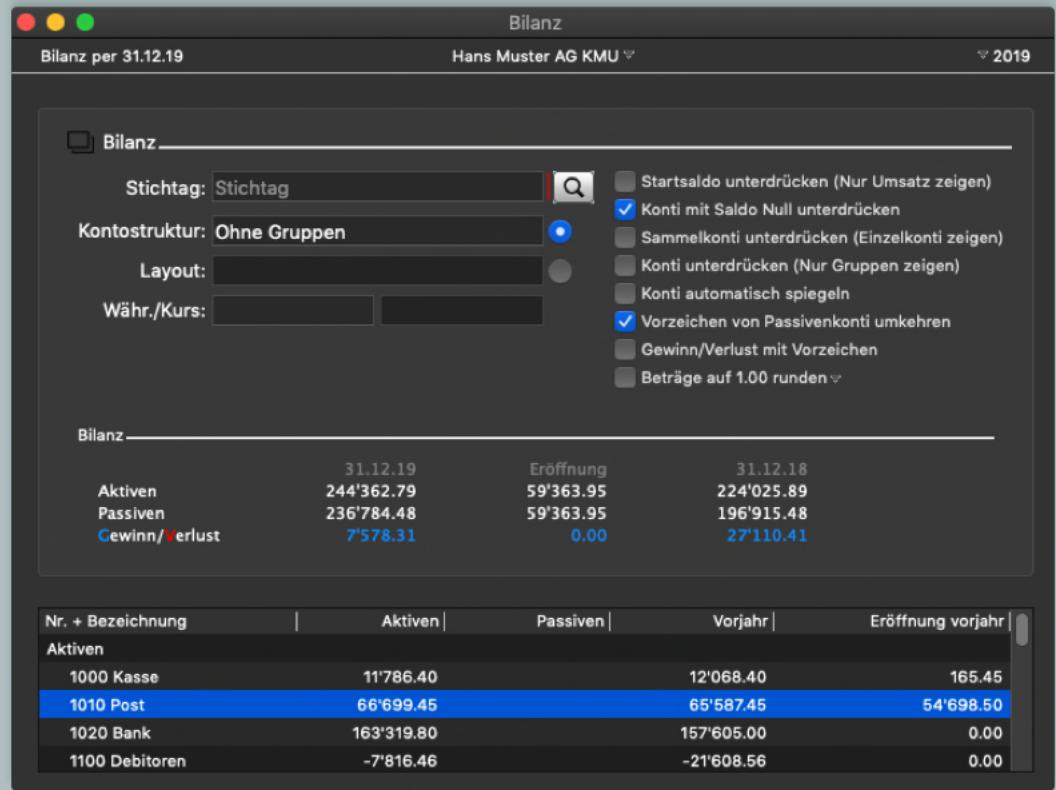
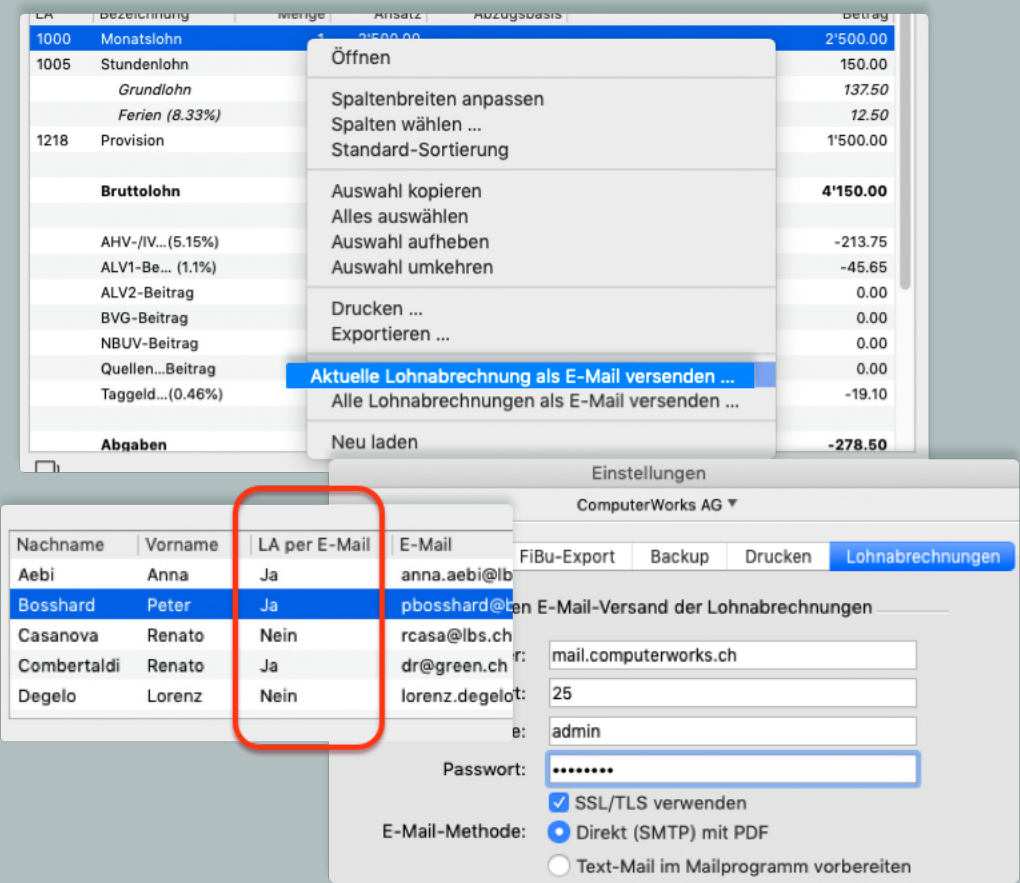
Konti tauschen ⌘T



Jetzt können Sie Auswertungen mehrmals öffnen. Möchten Sie z.B. mehrere Kontoblätter sehen und kontrollieren, dann können Sie die Auswertung Kontoblatt in mehreren Fenstern öffnen. Sie können auch alle anderen Fenster im Menü Auswerten mehrfach öffnen und mit diversen Suchdaten filtern.



Die Auswertung Lohnabrechnungen kann jetzt per E-Mail verschickt werden. Die Versand-Einstellungen müssen nur hinterlegt und die persönlichen Mail-Adressen in Anstellungen erfasst werden. Die Lohnabrechnung kann an alle oder auch nur einzelne Mitarbeiter verschickt werden.



Der Dark Mode wird jetzt unter macOS Mojave und Catalina voll unterstützt. Nutzen Sie den Dark Mode, um die Anzeige auf dem Bildschirm abzudunkeln.



Weitere Verbesserungen und Bugfixes

- Tastenkürzel beziehen sich nun immer auf das richtige Fenster (WIN)
- Mahnspesen können in LoopsFinanz automatisch dazugerechnet werden
- Rundungsfehler bei längeren Berechnungen in beiden Applikationen korrigiert
- Auftragsnummern werden beim Export kontrolliert, um Duplikate zu verhindern

Mit gültigem Wartungsvertrag (*Loops-Service-Vertrag*), können Sie Ihre Version mit dem Befehl **Nach Updates suchen** im Menü **LoopsFinanz** bzw. **LoopsLohn** oder **Hilfe** sofort aktualisieren.

Falls Sie eine ältere Version haben, oder Ihr Wartungsvertrag abgelaufen ist, dann **klicken** Sie auf den **Knopf** unten und schreiben Sie uns eine kleine Nachricht, wir melden uns dann bei Ihnen!

Ich will ein Update!



Ich will ein Update!



Loops Business Software AG
Florenz-Strasse 1e • 4142 Münchenstein
Tel 061 337 30 00 • Fax 061 337 30 01
loops@computerworks.ch

Mehr zu Loops Business Software
finden Sie unter loops.ch

Mehr Info

[Abmelden](#)